

SBI FXTRADE

- WEB NEXT 操作マニュアル -

【SBI FXTRADE及び積立FX〈つみたて外貨〉（店頭外国為替証拠金取引）】

店頭外国為替証拠金取引は、取引金額（約定代金）に対して少額の取引必要証拠金をもとに取引を行うため、取引必要証拠金に比べ多額の利益を得ることもありますが、その一方で短期間のうちに多額の損失を被る可能性があります。外貨での出金はできません。経済指標の結果によっては価格が急激に変動し、思わぬ損失が生ずるおそれがあります。また、その損失の額が預託した証拠金の額を上回ることもあります。取引価格、スワップポイント等は提供するサービスによって異なり、市場・金利情勢の変化等により変動しますので、将来にわたり保証されるものではありません。取引価格は、買値と売値に差があります。決済方法は反対売買による差金決済となります。SBI FXTRADEにおいては、個人のお客様は取引価格に応じた取引金額の4%以上の証拠金が必要となり、証拠金額の最大25倍までのお取引となります。法人のお客様は一般社団法人金融先物取引業協会が毎週発表する通貨ペアごとの為替リスク想定比率*を取引金額に乗じて得た証拠金が必要となります。積立FX〈つみたて外貨〉においては、取引価格に応じた取引金額の33.334%以上の証拠金が必要となり、証拠金額の最大3倍までのお取引となります。証拠金の詳細については、当社ホームページの取引ルールをご確認ください。

*為替リスク想定比率は、金融商品取引業等に関する内閣府令第117条第31項第1号に規定される定量的計算モデルを用い算出します。

【共通】

全サービスを通して原則、口座開設・維持費および取引手数料は無料です。ただし、当社が提供するその他の付随サービスをご利用いただく場合は、この限りではありません。また、元本及び利益が保証されるものではありません。決済方法は反対売買による差金決済での清算となります。お取引を始めるに際しては、「契約締結前交付書面」、「取引約款」等をよくお読みのうえ、取引内容や仕組み、リスク等を十分にご理解いただき、ご自身の判断にてお取引くださるようお願いいたします。

商号等：SBI FXトレード株式会社（金融商品取引業者）
登録番号：関東財務局長（金商）第2635号
加入協会：一般社団法人 金融先物取引業協会
一般社団法人 日本暗号資産取引業協会

目次

- [ログイン／ログアウト](#)
- [メイン画面](#)
- [レート](#)
- [チャート](#)
- [取引](#)
 - [2WAY](#)
 - [新規注文- 成行](#)
 - [新規注文- 指値](#)
 - [新規注文- 逆指値](#)
 - [新規注文- OCO](#)
 - [新規注文- IFD](#)
 - [新規注文- IFDOCO](#)
 - [決済注文- 建玉ごとに決済](#)
 - [決済注文- 複数の建玉を一括決済](#)
 - [決済注文- 全決済](#)
 - [トレール注文](#)
 - [注文変更](#)
 - [注文取消](#)
- [照会](#)
- [取引報告書](#)
- [入出金](#)
- [投資情報](#)
- [お知らせ](#)
- [設定](#)
- [お問い合わせなど](#)

ログイン/ログアウト

- ログイン

お客様のログインID、パスワードを入力し、マイページにログイン後、「FX」ボタンからWEB NEXTを起動します。

The image shows the SBI FXトレード login and dashboard interface. On the left is a 'マイページ' (My Page) sidebar with fields for 'ログインID' and 'パスワード', a 'ログイン' button, and links for 'ログインでお困りの方' and 'パスワードを忘れた方'. Below this is a red '口座開設' (Account Opening) button with '最短5分' (Minimum 5 minutes) and a 'よくある質問' (FAQ) button. The main dashboard area shows the 'SBI FXトレード' logo, navigation links (ホーム, お取引, お知らせ, 入出金, 各種設定, 帳票, ログアウト), and a login timestamp. The central part displays '総資産評価額' (Total Asset Valuation) as 0.0000円. To the right, a summary box shows '預託金残高合計' (Total Deposit Balance), '損益評価額合計' (Total P&L Valuation), and '出金可能額合計' (Total Withdrawable Amount), all at 0.0000円. Below this is a table of account balances for 'FX', '暗号資産CFD' (Cryptocurrency CFD), and 'つみたて外貨' (Accumulated Foreign Currency). At the bottom, there are three buttons: 'FX 取引スタート' (FX Trading Start), '暗号資産CFD 取引スタート' (Cryptocurrency CFD Trading Start), and 'つみたて外貨 取引スタート' (Accumulated Foreign Currency Trading Start). The 'FX 取引スタート' button is highlighted with a red box.

口座情報	FX	暗号資産CFD	つみたて外貨
預託金残高	0.0000 円	0.0000 円	0.0000 円
損益評価額	0.0000 円	0.0000 円	0.0000 円
出金可能額	0 円	0 円	0 円

- ログアウト

ログアウトする際は、メニュー内の「ログアウト」ボタンをクリックしてください。



メイン画面

① SBI FXトレード

左上のロゴマークをクリックすると、ホーム画面に戻ります。

② メニュー

取引画面、照会画面、入出金、投資情報、お知らせ、設定、チャートなどが表示できます。

③ ヘルプ

よくある質問が確認できます。

④ ログアウト

ログアウトすることができます。

⑤ 投資情報

ニュースや経済指標が確認できます。

⑥ ニュースティッカー スピード

ニュースティッカーの表示スピードが変更できます。

The screenshot shows the SBI FX Trade main interface. A green box highlights the left sidebar menu, which includes: マイページ, ホーム, 新規注文, 決済注文, 照会, 入出金, 投資情報, 各種シミュレーション, お知らせ, 設定, チャート, 建玉一覧, 取引, ヘルプ, and ログアウト. A green arrow points to the 'ホーム' (Home) button. The main area displays a USD/JPY candlestick chart on the left and a trade execution panel on the right. The trade panel shows the current bid/ask prices (146.2864 / 146.2882) and a table of currency pairs with their respective bid, ask, and spread values. The top right corner shows the time (11:21) and a news ticker for the North Korea missile launch.

通貨ペア	Bid	Ask	Spread	前日比
USD/JPY	146.2864 ↓	146.2882 ↓	0.18	-0.1041
EUR/JPY	147.2774 ↓	147.2822 ↓	0.48	-0.2774
GBP/JPY	169.9303 ↓	169.9391 ↓	0.88	-0.2215
AUD/JPY	94.7741 ↓	94.7799 ↓	0.58	-0.2998
NZD/JPY	85.3311	85.3429	1.18	-0.1055
CAD/JPY	107.7723 ↓	107.7861 ↓	1.38	-0.2625
CHF/JPY	148.2959	148.3097	1.38	-0.1562
ZAR/JPY	8.1391	8.1479	0.88	-0.0160
TRY/JPY	7.8486	7.8644	1.58	-0.0102
CNH/JPY	20.2700	20.2770	0.70	-0.0858
KRW/JPY	10.2651	10.2981	3.30	-0.0718
HKD/JPY	18.6287	18.6467	1.80	-0.0092
RUB/JPY	2.2645	2.2795	1.50	0.0000
BRL/JPY	27.3209	27.5109	19.00	-0.0193
PLN/JPY	31.0268	31.0748	4.80	-0.0378
SEK/JPY	13.4543 ↑	13.4733 ↑	1.90	0.0128
NOK/JPY	14.3027 ↓	14.3217 ↓	1.90	0.0274
MXN/JPY	7.3032	7.3050	0.18	-0.0341
SGD/JPY	104.0601 ↓	104.0891 ↓	2.90	-0.1059
EUR/USD	1.006585 ↓	1.006623 ↓	0.38	-0.001406
GBP/USD	1.161871	1.161961	0.90	-0.000590
AUD/USD	0.647724	0.647804	0.80	-0.001538

レート

- レート一覧

- 取り扱い通貨ペアのレートを確認することができます。
- Spread／前日比、または高値／安値を確認することができます。

※レートは、1～1,000,000通貨のレートを表示しています。

※「高値」・「安値」の表示基準値は「Bid」・「Ask」のMid（中央値）となります。

通貨ペア	Spread／前日比		高値／安値	
	Bid	Ask	Spread	前日比
USD / JPY	146.2816	146.2834	0.18	-0.1089
EUR / JPY	147.2584	147.2632	0.48	-0.2964
GBP / JPY	169.9091	169.9179	0.88	-0.2427
AUD / JPY	94.7544	94.7602	0.58	-0.3195
NZD / JPY	85.3311	85.3429	1.18	-0.1055
CAD / JPY	107.7551	107.7689	1.38	-0.2797
CHF / JPY	148.2814	148.2952	1.38	-0.1707
ZAR / JPY	8.1325	8.1413	0.88	-0.0226
TRY / JPY	7.8483	7.8641	1.58	-0.0105
CNH / JPY	20.2653	20.2723	0.70	-0.0905
KRW / JPY	10.2602	10.2932	3.30	-0.0767
HKD / JPY	18.6277	18.6457	1.80	-0.0102
RUB / JPY	2.2645	2.2795	1.50	0.0000
BRL / JPY	27.3198	27.5098	19.00	-0.0204
PLN / JPY	31.0251	31.0731	4.80	-0.0395
SEK / JPY	13.4532	13.4722	1.90	0.0117
NOK / JPY	14.2994	14.3184	1.90	0.0241
MXN / JPY	7.3029	7.3047	0.18	-0.0344
SGD / JPY	104.0529	104.0819	2.90	-0.1131
EUR / USD	1.006487	1.006525	0.38	-0.001504
GBP / USD	1.161787	1.161877	0.90	-0.000674
AUD / USD	0.647596	0.647676	0.80	-0.001666

チャート

各通貨ペアのチャートを確認することができます。 ※チャートは、1~1,000,000通貨に適用されるレートに基づいて描画しています。

① BID/ASK、表示通貨ペア、時間軸、チャートタイプをお選びいただけます。

② テクニカル

各種テクニカル分析を描画することができます。
「+」をクリックすると、
パラメータの設定ができます。



③ 描画

各種トレンドラインを描画することができます。

④ 十字線／ドラッグ／書込み選択

- ✚ 十字線（クロスライン）が表示されます。
- 📏 表示箇所を移動することができます。
- ✎ 描画ラインを編集することができます。
- 🖨️ チャートをポップアップ表示することができます。





取引 2WAY注文

2WAY注文とは、プライスボードから1クリックで注文を行う方法です。

注文価格とスリッページ幅を指定し、マーケットレートの変動が指定したスリッページ幅の範囲内であれば約定します。

※2WAY注文は注文確認を省略した注文方法になりますので、お取引の際は、注文内容に十分気をつけてお取引ください。

- ① 「2WAY」を選択します。
- ② 通貨ペアを選択します。
- ③ 取引数量を入力します。直接入力または数量ボタンから入力できます。
- ④ 許容スリッページを指定します。対円の場合は0～0.1000（10銭）、対円以外の場合は0～0.001000の範囲で入力ができます。スリッページを指定しない場合は、「空欄」で発注します。
- ⑤ 「両建」にチェックを入れると常に新規、チェックを外せば建玉の有無により新規／決済を自動判別して発注します。
※両建選択チェックボックスは、取引設定の2WAY設定で両建可を選択している場合に有効となります。
※決済順序は、決済注文が入っていない建玉が優先されます。
その中でも、優先順序は「取引設定」にて指定した順に依存します。
※WEBNEXTでは、ドテン注文はできません。
- ⑥ 「成立確認」のチェックを外せば、成立確認画面が非表示になり、さらにスピーディーなお取引が可能です。
- ⑦ 鍵アイコンが黄色のとき、注文ボタンは無効となります。鍵アイコンをクリックして、青色にすることで2WAY注文が可能になります。 → 
- ⑧ 買の場合はAsk（買）、売の場合はBid（売）をクリックします。
プライスボードの価格をクリックすると「注文受付」画面が表示されます。
注文が正しく発注されたことを「注文履歴」で確認してください。



The screenshot shows the 2WAY order entry interface. The top bar has a tab labeled '2WAY' (1) and a status '成行' (7). Below it, the currency pair is 'USD/JPY' (2). The maximum order quantity is '49,517,926 USD'. The order quantity is set to '10,000 USD' (3). There are buttons for '+1千', '+1万', '+10万', '+100万', and 'クリア'. The tolerance slipage is set to '0.0300' (4), with '+' and '-' buttons. A table shows order details: 建玉数量, 平均単価, 損益PIPS, and 評価損益 (5). At the bottom, there are checkboxes for '両建 (決済優先)', '他注文取消', and '成立確認' (6). Below these are '決済同時発注' and '指値' (8) buttons. The price board shows 'Ask 買' at '146.2948' and 'Sell Bld' at '146.2930' with a spread of '0.18'. Other data includes '高値 146.4332', '安値 145.9732', '前日比 -0.0975', and buttons for '売建玉全決済', '通貨ペア別全決済', and '買建玉全決済'.

取引 2WAY注文 決済同時発注

「決済同時発注」ボタンをクリックし、指値や逆指値幅を設定すると、新規2WAY注文と同時に決済OCO注文が可能です。

- ① 「2WAY」を選択します。
- ② 通貨ペアを選択します。
- ③ 取引数量を入力します。直接入力または数量ボタンから入力できます。
- ④ 許容スリッページを指定します。対円の場合は0～0.1000（10銭）、対円以外の場合は0～0.001000の範囲で入力ができます。スリッページを指定しない場合は、「空欄」で発注します。
- ⑤ 「両建」にチェックを入れます。
- ⑥ 「決済同時発注」ボタンをクリックし、指値や逆指値幅を設定します。
（決済指値幅と決済逆指値幅は、3PIPS以上での入力が可能です。）
※決済注文の有効期限は「取引設定」内の有効期限に依存します。
- ⑦ 「成立確認」のチェックを外せば、成立確認画面が非表示になり、さらにスピーディーなお取引が可能です。
- ⑧ 鍵アイコンが黄色のとき、注文ボタンは無効となります。
鍵アイコンをクリックして、青色にすることで2WAY注文が可能になります。
- ⑨ 買の場合はAsk（買）、売の場合はBid（売）をクリックします。
プライスボードの価格をクリックすると「注文受付」画面が表示されます。
注文が正しく発注されたことを「注文履歴」で確認してください。

The screenshot shows a trading interface for USD/JPY. The interface includes a top bar with '2WAY' selected (1) and '成行' (Market) as the order type (8). The currency pair 'USD/JPY' is selected (2). The maximum lot size is 49,517,926 USD. The quantity is set to 10,000 USD (3). The order type buttons include '+1千', '+1万', '+10万', '+100万', and 'クリア'. The tolerance (許容スリッページ) is set to 0.0300 (4). The order type is set to '両建 (常に新規)' (5). The '決済同時発注' (Simultaneous Settlement) button is highlighted (6). The stop and stop-reverse values are both set to 30 PIPS (7). The price board shows Bid (146.3149) and Ask (146.3167) prices (9). The price board also shows the high (146.4332), low (145.9732), and previous day's change (-0.0756). The bottom bar has buttons for '売建玉全決済' (Sell all open positions), '通貨ペア別全決済' (Settle all open positions by currency pair), and '買建玉全決済' (Buy all open positions).

取引 2WAY注文 他注文取消

「他注文取消」にチェックを入れると、既に発注済の注文から超過数量分を取消し、決済注文を行うことができます。
決済順序は、決済注文が入っていない建玉が優先されます。優先順序は「取引設定」内の優先決済順序指定に依存します。

(例) 両建：可 決済優先順位：建玉の古い順 買・建玉を30,000通貨(10,000通貨×3) 保有中

- ① 2014/01/02 10:00 買 10,000通貨
- ② 2014/01/02 11:00 買 10,000通貨 (指値注文中)
- ③ 2014/01/02 12:00 買 10,000通貨

決済・売
23,000通貨

- ① 0 (10,000通貨決済)
- ② 7,000通貨 (3,000通貨決済)
- ③ 0 (10,000通貨決済)



※②の残り7,000通貨は、指値注文されたままです。

- ① 「2WAY」を選択します。
- ② 通貨ペアを選択します。
- ③ 取引数量を入力します。直接入力または数量ボタンから入力できます。
- ④ 許容スリッページを指定します。対円の場合は0～0.1000(10銭)、対円以外の場合は0～0.001000の範囲で入力ができます。スリッページを指定しない場合は、「空欄」で発注します。
- ⑤ 「両建」のチェックを外します。
- ⑥ 「他注文取消」にチェックを入れます。
- ⑦ 「成立確認」のチェックを外せば、成立確認画面が非表示になり、さらにスピーディーなお取引が可能です。
- ⑧ 鍵アイコンが黄色のとき、注文ボタンは無効となります。鍵アイコンをクリックして、青色にすることで2WAY注文が可能になります。
- ⑨ 買の場合はAsk(買)、売の場合はBid(売)をクリックします。プライスボードの価格をクリックすると「注文受付」画面が表示されます。注文が正しく発注されたことを「注文履歴」で確認してください。

The screenshot shows the SBI FXTRADE trading interface. At the top, the currency pair is set to USD/JPY. The order type is set to 2WAY. The quantity is 10,000 USD. The order is a sell order (Ask). The price is 146.5318. The interface includes buttons for '両建 (決済優先)', '他注文取消', and '成立確認'. The price board shows the current bid and ask prices. The execution buttons at the bottom are '売建玉全決済', '通貨ペア別全決済', and '買建玉全決済'.

取引 2WAY 売建玉全決済／通貨ペア別全決済／買建玉全決済

選択中の通貨ペアをボタン一つで「売建玉全決済」「買建玉全決済」「通貨ペア別全決済」ができます。
すでに他の決済注文が入っている場合は、自動で注文は取消されます。

- ① 「2WAY」を選択します。
- ② 通貨ペアを選択します。
- ③ 「成立確認」のチェックを外せば、成立確認画面が非表示になり、さらにスピーディーなお取引が可能です。
- ④ 鍵アイコンが黄色のとき、全決済ボタンは無効となります。
鍵アイコンをクリックして、青色にすることで2WAY注文が可能になります。  → 
- ⑤ 建玉を保有している場合のみボタンが表示されます。
売保有建玉の全てを決済する場合は「売建玉全決済」、
保有建玉の全てを決済する場合は「通貨ペア別全決済」、
買保有建玉の全てを決済する場合は「買建玉全決済」、
いずれかをクリックします。
- ⑥ それぞれのボタンをクリックすると、注文確認画面が表示されます。
「注文発注」をクリックすると、一括で決済されます。

買建玉全決済確認 ×

対象通貨ペアのすべての買建玉が決済されます。
よろしければ、注文発注ボタンを押してください。
※発注中の決済注文は取り消されます。

6 注文発注

キャンセル

※注文確認は「取引設定」の「表示に関する設定」を
「表示しない」に設定することで省略できます。

1 **2WAY**
4 **成行**

2 **USD/JPY**
⚙️ 🔒

最大建玉可能数量 49,531,248 USD

数量 USD

+1千 +1万 +10万 +100万 クリア

許容スリッページ + - 0.0300

10,000 USD	建玉数量	30,000 USD
145.2983	平均単価	146.3344
-123.53	損益PIPS	19.74
-12,348.0000	評価損益	5, 3 0000

☐ 両建(決済優先)
☒ 他注文取消
☒ 成立確認

決済同時発注
指値
PI PS 逆指値
PI PS

売 Bid
146.5318

Ask 買
146.5336

高値 146.7040
安値 5 146.0952
前日比 0.2715

売建玉全決済
通貨ペア別全決済
買建玉全決済

取引 新規注文- 成行

成行注文とは、レートを指定せずに現在のマーケットレートにて注文する方法です。

注文発注後にレート変動があった場合、変動後のレートで約定します。スリッページの範囲は指定できません。

- ① メニューから、新規注文を選択します。
- ② 注文区分「成行」を選択します。
- ③ 通貨ペアを選択します。
- ④ 「新規 売」または「新規 買」を選択します。
- ⑤ 注文数量を入力します。
直接入力または数量ボタンから入力できます。
- ⑥ 「注文確認」をクリックし、「新規注文確認」画面を表示します。
※「確認画面を省略」にチェックを入れた状態で「注文発注」をクリックすると、1クリックで発注します。
- ⑦ 入力内容を確認し、「注文発注」をクリックすると注文が発注されます。
注文内容を変更する場合は、「キャンセル」をクリックすると、入力画面に戻ります。

注文が正しく発注されたことを「注文履歴」で確認してください。

1 MENU 新規注文

2 成行 指値 逆指値 トレール OCO IFD IFDOCO

3 USD/JPY

4 新規 売 新規 買

最大建玉可能数量 49,487,795 USD

数量 10,000 USD

+1千 +1万 +10万 +100万 クリア

売 Bid 0.18 Ask 買

146.3089 146.3107

高値 146.4332 安値 145.9732 前日比 -0.0816

確認画面を省略

6 注文確認

7 注文発注 キャンセル

取引 新規注文- 指値

価格を指定して注文する方法です。

買注文の場合は現在レートより下がったときの価格を指定し、売注文の場合は現在レートより上がったときの価格を指定します。

- ① メニューから新規注文を選択します。
- ② 注文区分「指値」を選択します。
- ③ 通貨ペアを選択します。
- ④ 「新規 売」または「新規 買」を選択します。
- ⑤ 注文数量を入力します。
直接入力または数量ボタンから入力できます。
- ⑥ 注文したい価格を入力します。
現在値ボタンをクリックすると現在値が自動入力されます。
※現在レートに対し、買の場合はAskより安い値段、
売の場合はBidより高い値段を指定します。
※現在レートの50%以内での価格設定が必要です。
(例) 現在値100円の時、50円～150円の範囲。
- ⑦ 有効期限を選択します。
- ⑧ 「注文確認」をクリックし、
「新規注文確認」画面を表示します。
※「確認画面を省略」にチェックを入れ
「注文発注」をクリックすると、1クリックで発注します。
- ⑨ 入力内容を確認し、「注文発注」をクリックすると注文が発注されます。
注文内容を変更する場合は、「キャンセル」をクリックし、入力画面に戻ります。

注文が正しく発注されたことを「注文履歴」で確認してください。

取引 新規注文- 逆指値

価格を指定して注文する方法です。買注文の場合は現在レートより上がったときの価格を指定し、売注文の場合は現在レートより下がったときの価格を指定します。なお、注文価格と約定価格にかい離が発生する可能性があります。

① メニューから新規注文を選択します。

② 注文区分「逆指値」を選択します。

③ 通貨ペアを選択します。

④ 「新規 売」または「新規 買」を選択します。

⑤ 注文数量を入力します。
直接入力または数量ボタンから入力できます。

⑥ 注文したい価格を入力します。
現在値ボタンをクリックすると現在値が自動入力されます。
※現在レートに対し、買の場合はAskより高い値段、
売の場合はBidより安い値段を指定します。
※現在レートの50%以内での価格設定が必要です。
(例) 現在値100円の時、50円～150円の範囲。
※逆指値注文価格は、現在レートから3.0pips以上
離す必要があります。

⑦ 有効期限を選択します。

⑧ 「注文確認」をクリックし、「新規注文確認」画面を表示します。
※「確認画面を省略」にチェックを入れ
「注文発注」をクリックすると、1クリックで発注します。

⑨ 入力内容を確認し、「注文発注」をクリックすると注文が発注されます。
注文内容を変更する場合は、「キャンセル」をクリックし、入力画面に戻ります。

1 MENU 新規注文

2 成行 指値 逆指値 トレール OCO IFD IFDOCO

3 USD / JPY

4 新規 売 新規 買

5 最大建玉可能数量 49,756,229 USD

数量 10,000 USD

+1千 +1万 +10万 +100万 クリア

6 注文価格 現在値

売 Bid 0.18 Ask 買

145.4688 145.4706

高値 145.6980 安値 145.2128 前日比 -0.1198

7 有効期限 当日 今週末 1年

確認画面を省略

8 注文確認

9 注文発注 キャンセル

注文が正しく発注されたことを「注文履歴」で確認してください。

取引 新規注文- OCO

2つの注文を同時に発注して一方の注文が成立した場合に、他方の注文が自動的に取消される注文方法です。
なお、逆指値注文については、注文価格と約定価格にかい離が発生する可能性があります。

- ① メニューから新規注文を選択します。
- ② 注文区分「OCO」を選択します。
- ③ 通貨ペアを選択します。
- ④ 注文1と注文2の組合わせを選択します。
- ⑤ 注文数量を入力します。
直接入力または数量ボタンから入力できます。
- ⑥ ④の組み合わせに対し、注文したい価格を入力します。
現在値ボタンをクリックすると
現在値が自動入力されます。
※逆指値注文価格は、現在レートから3.0pips以上
離す必要があります。
- ⑦ 有効期限を選択します。
- ⑧ 「注文確認」をクリックし、
「新規注文確認」画面を表示します。
※「確認画面を省略」にチェックを入れ
「注文発注」をクリックすると、
1クリックで発注します。
- ⑨ 入力内容を確認し、「注文発注」をクリックすると
注文が発注されます。
注文内容を変更する場合は、「キャンセル」を
クリックし、入力画面に戻ります。

1

三
MENU

2

新規注文

成行	指値	逆指値	トレール	OCO	IFD	IFDOCO
USD / JPY						

4

注文1

注文2

3

売指値

買指値

売指値

買逆指値

買指値

売逆指値

最大建玉可能数量 49,756,315 USD

数量

5

 USD

+1千

+1万

+10万

+100万

クリア

注文1価格

6

現在値

注文2価格

現在値

売 Bid

0.18

Ask 買

145.50₂₄

145.50₄₂

高値 145.6980

安値 145.2128

前日比 -0.0862

有効期限

7

当日

今週末

1年

☐ 確認画面を省略

8

注文確認

注文が正しく発注されたことを「注文履歴」で確認してください。

9 注文発注 キャンセル

取引 新規注文- IFD

新規注文の価格と、その建玉を決済する注文の指値もしくは逆指値の価格を指定して発注予約を行う注文方法です。
なお、逆指値注文については、注文価格と約定価格にかい離が発生する可能性があります。
決済指値注文については、有利なレートで約定することもあります。

- ① メニューから新規注文を選択します。
- ② 注文区分「IFD」を選択します。
- ③ 通貨ペアを選択します。
- ④ 新規の執行条件（売・買／指値・逆指値）を選択します。
- ⑤ 注文数量を入力します。直接入力または数量ボタンから入力できます。
- ⑥ 新規に注文したい価格を入力します。
現在値ボタンをクリックすると現在値が自動入力されます。
※逆指値注文価格は、現在レートから3.0pips以上離す必要があります。
- ⑦ 決済の執行条件（指値・逆指値）を選択します。
- ⑧ 決済時に注文したい価格を入力します。
現在値ボタンをクリックすると現在値が自動入力されます。
※逆指値注文価格は、現在レートから3.0pips以上離す必要があります。
- ⑨ 有効期限を選択します。
- ⑩ 「注文確認」をクリックし、「新規注文確認」画面を表示します。
※「確認画面を省略」にチェックを入れ
「注文発注」をクリックすると、1クリックで発注します。
- ⑪ 入力内容を確認し、「注文発注」をクリックすると注文が発注されます。
注文内容を変更する場合は、「キャンセル」をクリックし、入力画面に戻ります。
注文が正しく発注されたことを「注文履歴」で確認してください。

1 MENU 新規注文 2 IFD IFDOCO

3 USD / JPY

4 売 指値 逆指値 買 指値 逆指値

5 数量 10,000 USD

6 注文価格 現在値

7 指値 逆指値

8 注文価格 現在値

9 有効期限 当日 今週末 1年

10 注文確認

11 注文発注 キャンセル

取引 新規注文- IFDOCO

新規注文の価格と、その建玉を決済する注文の指値と逆指値の価格を指定して発注予約を行う注文方法です。

決済注文は一方の注文が成立した場合に、他方の注文が自動的に取消されます。

なお、逆指値注文については、注文価格と約定価格にかい離が発生する可能性があります。

決済指値注文については、有利なレートで約定することもあります。

- ① メニューから新規注文を選択します。
- ② 注文区分「IFDOCO」を選択します。
- ③ 通貨ペアを選択します。
- ④ 新規の執行条件（売・買／指値・逆指値）を選択します。
- ⑤ 注文数量を入力します。
直接入力または数量ボタンから入力できます。
- ⑥ 新規の注文価格を入力します。
現在値ボタンをクリックすると現在値が自動入力されます。
※逆指値注文価格は、現在レートから3.0pips以上離す必要があります。
- ⑦ ⑥の注文に対する決済注文価格をそれぞれ入力します。
現在値ボタンをクリックすると現在値が自動入力されます。
※逆指値注文価格は、現在レートから3.0pips以上離す必要があります。
- ⑧ 有効期限を選択します。
- ⑨ 「注文確認」をクリックし、「新規注文確認」画面を表示します。
※「確認画面を省略」にチェックを入れ
「注文発注」をクリックすると、1クリックで発注します。
- ⑩ 入力内容を確認し、「注文発注」をクリックすると注文が発注されます。
注文内容を変更する場合は、
「キャンセル」をクリックし、入力画面に戻ります。

The screenshot shows the 'New Order' (新規注文) screen for the IFDOCO instrument. The interface includes a menu bar at the top with 'IFDOCO' selected. Below this, there are tabs for '成行' (Market), '指値' (Limit), '逆指値' (Stop), 'トレール' (Trail), 'OCO', 'IFD', and 'IFDOCO'. The 'IFDOCO' tab is active. The main section is divided into '新規' (New) and '決済' (Settlement) sections. The '新規' section has buttons for '売' (Sell) and '買' (Buy), and '指値' (Limit) and '逆指値' (Stop). The '決済' section has buttons for '指値注文価格' (Limit Order Price) and '逆指値注文価格' (Stop Order Price). The '数量' (Quantity) field is set to 10,000. The '注文価格' (Order Price) field is set to '現在値' (Current Price). The '有効期限' (Validity Period) is set to '当日' (Today). The '注文確認' (Order Confirmation) button is highlighted in blue. The '注文発注' (Order Execution) button is highlighted in red.

This is a close-up of the bottom of the order form, showing two large buttons: a red button labeled '注文発注' (Order Execution) and a grey button labeled 'キャンセル' (Cancel).

注文が正しく発注されたことを「注文履歴」で確認してください。

取引 決済注文- 建玉ごとに決済

- ① メニューから決済注文をクリックし、「建玉一覧・個別」を表示します。
- ② 決済する建玉の「決済」をクリックします。
※既に決済注文を発注済の場合、「決済」ボタンは表示されません。注文一覧より、発注済の注文を取消の上、改めて決済注文を発注してください。
- ③ 執行条件を選択します。
- ④ 決済したい数量を入力します。
直接入力または数量ボタンから入力できます。
- ⑤ 注文価格を入力します。
 - 成行の場合は、価格の入力はしません。
 - 指値、逆指値、OCOは、注文価格を入力します。
現在値ボタンをクリックすると現在値が自動入力されます。
 - トレールは、逆指値注文価格とトレール幅を入力します。
- ⑥ 有効期限を選択します。（成行の場合は、選択しません。）
- ⑦ 「注文確認」をクリックし、「決済注文確認」画面を表示します。
※「確認画面を省略」にチェックを入れ「注文発注」をクリックすると、1クリックで発注します。
- ⑧ 入力内容を確認し、「注文発注」をクリックすると注文が発注されます。
注文内容を変更する場合は、「キャンセル」をクリックし、入力画面に戻ります。

注文が正しく発注されたことを「注文履歴」で確認してください。

※複数の建玉がある場合は、同一通貨ペア・売買毎に建玉の合計数量を計算の上、損益PIPSおよび評価損益を計算しています。



取引 決済注文- 複数の建玉を一括決済

- ① メニューから決済注文をクリックし、「建玉一覧・サマリ」を表示します。
- ② 決済対象の建玉を選択し「一括」ボタンをクリックします。
※既に決済注文を発注済の場合、「一括」ボタンは表示されません。注文一覧より、発注済の注文を取消の上、改めて決済注文を発注してください。
- ③ 執行条件を選択します。
- ④ 決済したい数量を入力します。
直接入力または数量ボタンから入力できます。
※決済注文を発注済の場合、注文履歴より発注済の注文を取消の上、改めて決済注文を発注ください。
※1回の取引数量は1,000万通貨以下に設定してください。
1回の決済対象建玉件数の上限は500件となります。
500件を上回る建玉を保有されている場合は、建玉件数が500件以内になるよう「注文数量」を指定します。
- ⑤ 注文価格を入力します。
 - 成行注文は、価格の入力はしません。
 - 指値、逆指値、OCOは、注文価格を入力します。
現在値ボタンをクリックすると現在値が自動入力されます。
 - トレールは逆指値注文価格とトレール幅を入力します。
- ⑥ 有効期限を選択します。（成行の場合は、指定しません。）
- ⑦ 「注文確認」をクリックし、「決済注文確認」画面を表示します。
※「確認画面を省略」にチェックを入れ「注文発注」をクリックすると、1クリックで発注します。
- ⑧ 入力内容を確認し、「注文発注」をクリックすると注文が発注されます。
注文内容を変更する場合は、「キャンセル」をクリックし、入力画面に戻ります。



注文が正しく発注されたことを「注文履歴」で確認してください。



取引 決済注文-全決済

通貨ペアに関わらず、保有建玉の全てを一括で決済する方法について説明します。

① メニューから決済注文をクリックし、「建玉一覧」の個別またはサマリを表示します。

② 「全決済」ボタンをクリックします。

③ 「全決済実行確認」画面が表示されます。
問題がなければ「はい」をクリックします。
注文内容を変更する場合は、「いいえ」をクリックします。

注文が正しく発注されたことを
「注文履歴」で確認してください。

※既に決済注文が入っている建玉も
全て決済されますので、ご注意ください。

※「全決済実行確認」画面の省略はできません。



取引 トレール注文とは

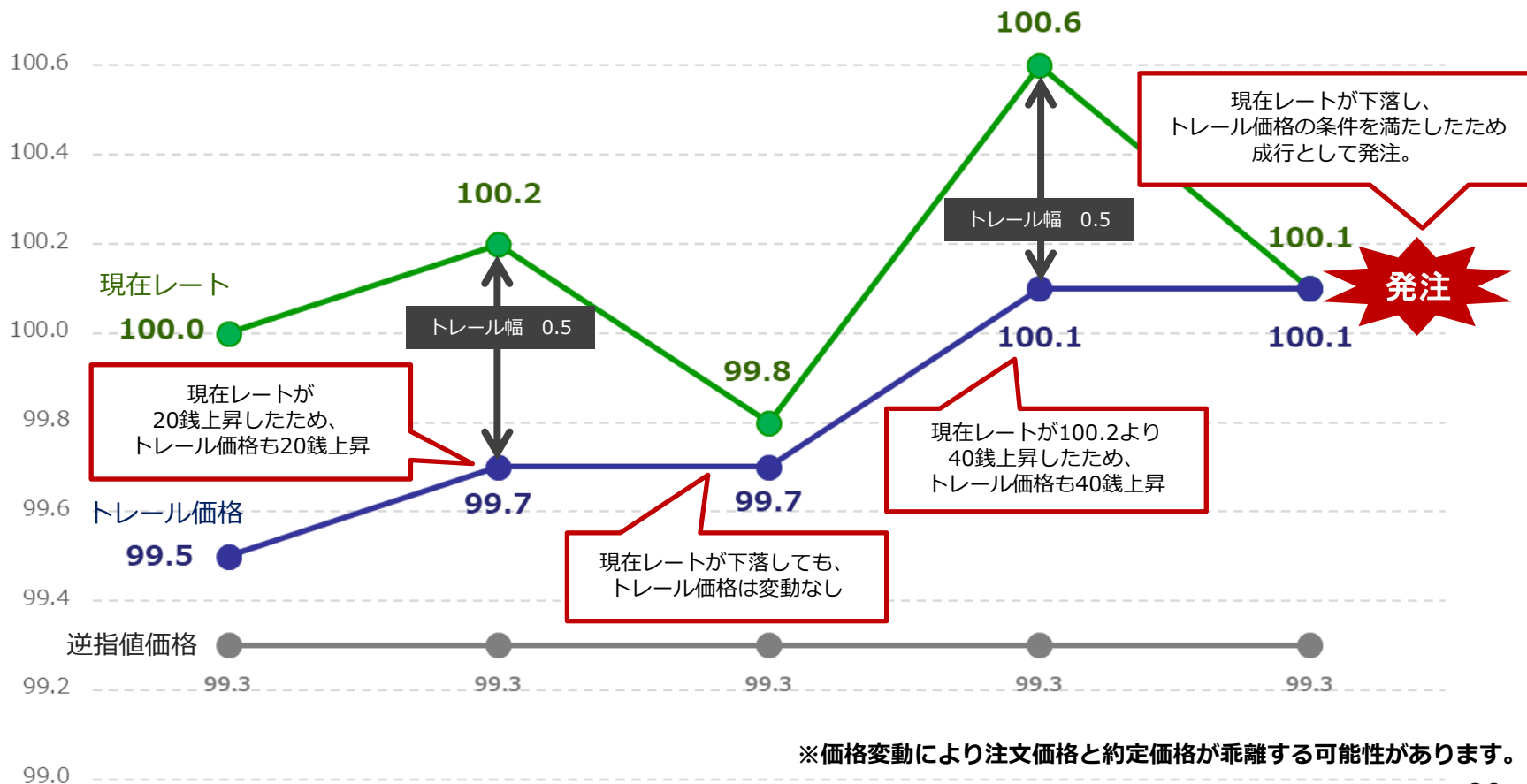
逆指値注文に値幅指定機能を追加する注文です。

逆指値を注文するときに値動きによって売り逆指値価格を引き上げたり、買い逆指値価格を引き下げたりする注文です。

※トレール注文は、「新規」「決済」のどちらでもご利用いただけますが、IFD注文・OCO注文・IFDOCO注文と組み合わせることは出来ません。

(例) **決済 売 トレール注文方法** (あらかじめ、新規の**買建玉**保有中)

現在レート：100.0000 決済売逆指値価格：99.3000 トレール幅：0.5000



※価格変動により注文価格と約定価格が乖離する可能性があります。

取引 トレール 新規注文

- ① メニューから新規注文を選択します。
- ② 注文区分「トレール」を選択します。
- ③ 通貨ペアを選択します。
- ④ 「新規 売」または「新規 買」を選択します。
- ⑤ 注文数量を入力します。
直接入力または数量ボタンから入力できます。
- ⑥ 逆指値の注文価格を入力します。
- ⑦ トレールの値幅を入力します。
※現在レートから1.0pips以上離れた設定が必要です。
- ⑧ 有効期限を選択します。
- ⑨ 「注文確認」をクリックし、「決済注文確認」画面を表示します。
※「確認画面を省略」にチェックを入れ「注文発注」をクリックすると、1クリックで発注します。
- ⑩ 入力内容を確認し、「注文発注」をクリックすると注文が発注されます。
注文内容を変更する場合は、「キャンセル」をクリックし、入力画面に戻ります。

1 MENU

2 新規注文

3 成行 指値 逆指値 **トレール** OCO IFD IFDOCO

4 新規 売 新規 買

5 数量 10,000 USD

6 注文価格 現在値

7 トレール値幅 0.18

8 有効期限 当日

9 注文確認

10 注文発注 キャンセル

注文が正しく発注されたことを「注文履歴」で確認してください。

取引 トレール 決済注文

- ① メニューから決済注文をクリックし、個別決済の場合は「建玉一覧・個別」、一括決済の場合は「建玉一覧・サマリ」を表示します。
- ② 「決済」をクリックします。
- ③ 注文区分「トレール」を選択します。
- ④ 注文数量を入力します。
直接入力または数量ボタンから入力できます。
- ⑤ 逆指値の注文価格を入力します。
- ⑥ トレールの値幅を入力します。
※現在レートから1.0pips以上離れた設定が必要です。
- ⑦ 有効期限を選択します。
- ⑧ 「注文確認」をクリックし、「決済注文確認」画面を表示します。
※「確認画面を省略」にチェックを入れ「注文発注」をクリックすると、1クリックで発注します。
- ⑨ 入力内容を確認し、「注文発注」をクリックすると注文が発注されます。
注文内容を変更する場合は、「キャンセル」をクリックし、入力画面に戻ります。

注文が正しく発注されたことを「注文履歴」で確認してください。



取引 注文変更

注文の変更方法について説明します。

- ① メニューから「照会」をクリックし、「注文一覧」を表示します。
- ② 注文の選択
変更したい注文の「変更取消」ボタンをクリックし、「注文変更取消」画面を表示します。
- ③ 価格の変更
「変更価格」を入力し、「注文変更確認」をクリックします。
価格変更を中止する場合は、「キャンセル」をクリックします。
※注文変更に関しては、指値注文、逆指値注文の価格のみ変更可能です。トレール値幅の変更はできません。
- ④ 注文変更
問題がなければ「注文変更」をクリックします。

注文が正しく発注されたことを「注文一覧」で確認してください。



The screenshot shows the '注文変更取消' (Order Modify/Cancel) dialog box. It contains the following information:

通貨ペア	USD / JPY		
注文区分	通常		
売買	買		
新規決済	新規		
執行条件	指値		
変更価格	145.6500 (変更前)	現在値	145.6500
数量	10,000 USD		
有効期限	2022/11/10 06:30:00		

Below the table, the current price is shown as 145.7266. The dialog box has a red circle with the number 3 highlighting the '注文変更確認' (Confirm Order Modify) button.



取引 注文取消

注文の取消方法について説明します。

- ① 注文一覧
メニューから「照会」をクリックし、「注文一覧」を表示します。
- ② 注文の選択
取消したい注文の「変更取消」ボタンをクリックし、「注文変更取消」画面を表示します。
- ③ 注文取消
注文内容を確認し、「注文取消確認」をクリックします。
注文取消を中止する場合は、「キャンセル」をクリックします。
- ④ 注文取消
問題がなければ「注文取消」をクリックします。

注文取消が正しく完了されたことを「注文履歴」で確認してください。



照会①

メニュー内の「照会」から、建玉一覧（個別・サマリ）、注文一覧、注文履歴、約定履歴、必要証拠金一覧、口座状況、取引報告書を表示することができます。

【建玉一覧（個別・サマリ）】

- 現在保有している建玉の一覧が確認できます。
- 建玉一覧サマリより、保有建玉のサマリを確認することもできます。
- こちらから建玉ごとの決済や一括決済、全決済をすることができます。
- 通貨ペアや売買の検索条件が設定できます。

※決済注文を発注済の場合、左側の「決済」の文字が表示されません。注文履歴より、発注済の注文を取消の上、改めて決済注文を発注ください。

※複数の建玉がある場合は、同一通貨ペア・売買毎に建玉の合計数量を計算の上、損益PIPSおよび評価損益を計算しています。

照会										
建玉一覧		注文一覧		注文履歴		約定履歴		必要証拠金一覧		口座状況
全決済		個別		サマリ						1-2件
取引	通貨ペア	売買	建玉数量 決済可能数量	約定価格	評価損益 スワップポイント	損益PIPS	約定日時	建玉番号		
決済	USD / JPY	買	10,000 10,000	109.7728	924.0000 74.0000	9.24	2018/06/05 16:07:49	10000000970702		
	EUR / JPY	買	10,000 0	128.5101	3,035.0000 -13.0000	30.35	2018/06/05 16:08:24	10000000970703		

【注文一覧】

- 現在注文している未約定の注文の一覧が確認できます。
- こちらから注文の変更、取消ができます。
- 通貨ペアや注文区分、売買、新規決済の検索条件が設定できます。

照会													
建玉一覧		注文一覧		注文履歴		約定履歴		必要証拠金一覧		口座状況		取引報告書	
全注文取消												1-1件	
変更 取消	通貨ペア	注文区分	売買	新規 決済	執行条件	注文価格 注文数量	有効期限	トレール 値幅	受付日時	注文番号	変更 履歴	決済 対象	
変更 取消	EUR / JPY	通常 発注中	売	決済	指値	130.0000 10,000	2018/06/07 05:30:00	-	2018/06/06 11:13:48	1576694		決済 対象	

照会②

【注文履歴】

- 注文履歴が確認できます。
- 注文ごとの詳細を確認することができます。
- 期間指定や、通貨ペア、注文状況、注文区分、売買、新規決済の検索条件が設定できます。

三

照会

建玉一覧

注文一覧

注文履歴

約定履歴

必要証拠金一覧

口座状況

取引報告書

期間指定

2018/06/06

~

2018/06/06

検索

<

1-7件

>

○

通貨
ペア

注文
状況

注文
区分

売買

新規
決済

執行
条件

注文価格
注文数量

約定価格
約定数量

受付日時

有効期限
注文取消日時

スリッページ
トレール値幅

注文番号

変更
履歴

決済
対象

備考

EUR / JPY

発注中

通常

売

決済

指値

130.0000
10,000

-

2018/06/06
11:13:48

2018/06/07 05:30:00
-

-

1576694

決済
対象

通常

【約定履歴】

- 約定履歴が確認できます。
- 約定ごとの詳細を確認することができます。
- 期間指定や通貨ペアの検索条件が設定できます。

三

照会

建玉一覧

注文一覧

注文履歴

約定履歴

必要証拠金一覧

口座状況

取引報告書

期間指定

2018/05/22

~

2018/05/30

検索

<

1-3件

>

🔄

約定日時

通貨ペア

注文区分

売買

新規
決済

執行条件

約定価格
約定数量

決済対象約定価格
損益PIPS

実現損益
スワップポイント

決済通貨

注文番号

備考

2018/05/29
11:23:55

USD / JPY

通常

買

新規

成行

109.0064
1

-
-

-
-

-

1572894

2018/05/24
12:41:07

USD / JPY

OCO

売

決済

逆指値

109.4210
1

109.6214
-20.04

-0.2004
0.0000

JPY

1571707

照会③

【必要証拠金一覽】

- 本日の通貨ペア別の必要証拠金を確認できます。
- 必要証拠金は、営業日ごとに自動で更新されます。

三 MENU	照会	建玉一覧	注文一覧	注文履歴	約定履歴	必要証拠金一覧	口座状況	取引報告書
基準日時: 2022/10/27 05:30:00								
通貨ペア	基準価格	取引単位	必要証拠金					
USD/JPY	146.3914	1 USD	5.8557					
EUR/JPY	147.5572	1 EUR	5.9023					
GBP/JPY	170.1562	1 GBP	6.8063					
AUD/JPY	95.0768	1 AUD	3.8031					
NZD/JPY	85.4425	1 NZD	3.4177					

【口座状況】

- 資産状況などの詳細が確認できます。
- 取引必要証拠金不足額等が確認できます。

三

照会						
建玉一覧	注文一覧	注文履歴	約定履歴	必要証拠金一覧	口座状況	取引報告書
資産評価額		預託金残高		損益評価額		証拠金維持率
1,851,219 ^{.5193} 円		1,877,105 ^{.5193} 円		4,114 ^{.0000} 円		1,941 ^{.26} %
注文中証拠金		新規注文可能額		出金可能額		出金依頼額
0 ^{.0000} 円		1,755,857 ^{.5193} 円		1,755,857円		30,000円
取引必要証拠金		取引必要証拠金不足額		総建玉限度額		建玉数量合計
95,362 ^{.0000} 円		-		-		20,000

取引報告書

メニュー内の「照会」>「取引報告書」から、日次・月次・年次の取引報告書をご確認できます。
メニューから「照会」内の「取引報告書」をクリックします。

- 検索条件を設定でき、検索結果を絞り込むことができます。
- 報告書種別と期間指定を選択の上、「検索」ボタンをクリックします。

×

ホーム

新規注文 +

決済注文 +

照会 -

建玉一覧

注文一覧

注文履歴

約定履歴

必要証拠金一覧

口座状況

取引報告書

入出金 +



取引報告書一覧

報告書種別 月次

期間指定 2022 年 01 月 28 日 ~ 2022 年 10 月 27 日

検索

前へ 次へ 1 ページ [1 ~ 1件目]

状態	報告書種別	対象年月日	有効期限	表示	削除
未確認	月次報告書	2022/01	2027/01/20	表示	

入出金①

メニュー内の「入出金」から、入出金履歴の確認や、クイック入金・出金・振替ができます。

【入出金履歴】

- 入金、出金、実現損益、受払いスワップ等の履歴が確認できます。
- 期間指定や、入出金科目の検索条件が設定できます。

【入出金履歴】

入出金			
入出金履歴		入金	出金
入金額合計	0.0182	出金額合計	0.2004
		差引金額	
		-0.1822	
期間指定	2018/05/01 ~ 2018/05/30	検索	1-2件
入出金科目	日時	入金額	出金額
実現損益	2018/05/24 12:41:07	-	0.2004
実現損益	2018/05/08 09:35:51	0.0182	-

【入金】

- クイック入金ができます。
 - メニューから「入出金」内の「入金」をクリックします。
 - 「入金元金融機関」を選択し、「入金額」を入力の上、「次へ」をクリックします。
※クイック入金サービスのご利用は1,000円からとなります。
 - 注意事項が表示されるので、「上記に同意して進める」をクリックします。
※ポップアップブロックにより各行のページが表示されない場合は、このサイトを「許可」するよう設定変更をお願いします。
 - 選択した金融機関のページが表示されたら、金融機関にログインし、入金手続きを完了させてください。

【クイック入金】

SBI FXトレード

入金

入金元金融機関	入金先サービス
<div>NEOBANK 住信SBIネット銀行</div> <div>Rakuten 楽天銀行</div> <div>MUFG 三菱UFJ銀行</div> <div>SMBC 三井住友銀行</div> <div>MIZUHO みずほ銀行</div> <div>ゆうちょ銀行</div> <div>PayPay 銀行</div> <div>上記金融機関以外をお持ちの方</div>	<div>FX</div> <div>暗号資産CFD</div> <div>つみたて外貨</div>

入金指示

入金額 円

次へ

■ 上記③で金融機関のページが表示されない場合は、各ブラウザでポップアップブロックの設定をお願いします。

- Google Chrome
画面右上のメッセージより、「常に許可」
- iPad Safari
iPadのホーム画面「設定」> Safari> ポップアップブロックを無効

入出金②

【出金】

・ 出金依頼

- ① メニューから「入出金」内の「出金」をクリックします。
- ② 出金依頼額と出金パスワードを入力し、「確認」をクリックします。
- ③ 認証コードを発行・入力し、内容を確認してから「出金依頼」をクリックします。

詳しい出金方法は[こちら](#)をご確認ください。

※当該営業日の取引終了時間までにご依頼された場合、通常時は翌営業日にお振込みします。
ただし、何等かの事象が発生した場合に備え、出金依頼された日の4営業日以内のお振込みを原則とさせていただきます。

・ 出金取消

- ① メニューから「入出金」内の「出金」をクリックします。
- ② 出金依頼内容を確認し、「取消確認」をクリックします。
- ③ 内容を確認し、「実行」をクリックします。

【振替】

「つみたて外貨口座⇄FX口座」「暗号資産CFD口座⇄FX口座」との間で資金の振替ができます。

- ① メニューから「入出金」をクリックします。
- ② 「振替」をクリックします。
- ③ 「振替元」と「振替先」を選択し、「振替指示額」を入力します。
- ④ 「振替指示確認」をクリックします。
- ⑤ 内容を確認し、「振替依頼」をクリックします。

ご資金が自動反映されているか、「入出金履歴」よりご確認ください。

出金

FX 287,649,761 円	暗号資産CFD 0 円	積立FX 89,031 円
---------------------	----------------	------------------

出金元
✓ FX
暗号資産CFD
つみたて外貨

➔

出金先
お客様指定の金融機関
みずほ銀行
出金可能額
287,649,761 円

出金指示

出金依頼額 円 出金パスワード

確認 **クリア**

振替

FX 287,649,521 円	暗号資産CFD 0 円	積立FX 89,031 円
---------------------	----------------	------------------

振替元
FX
✓ 暗号資産CFD
つみたて外貨

➔

振替先
✓ FX
暗号資産CFD
つみたて外貨

振替指示

振替可能額 0 円 振替指示額 円

振替指示確認

メニュー内の「投資情報」から、ニュース（経済指標、指標カレンダー、FX情報メール配信サービス）、スワップ履歴、現在スプレッドがご利用できます。

【ニュース／経済指標】

SBI FXTRADE

ニュース

経済指標

指標カレンダー

FX情報メール

日付: 2022/06/03 自動更新

☒ MarketWin24 ☒ グローバル・インフォ24 最新の情報をご覧になる場合は「更新」ボタンを押してください。

前の日

次の日

日時	タイトル	提供
2022/06/03 13:25	5月スタンダード銀行南アPMI、予想は49.8=16:15予定	MarketWin24
2022/06/03 13:21	一目チェック1=ユーロ円 買いトレンド継続	グローバル・インフォ24
2022/06/03 13:20	ノルウェークロネ/円【テクニカルポイント】	MarketWin24
2022/06/03 13:15	インド株、寄り付きは0.77%高=3日アジア株式	MarketWin24
2022/06/03 13:13	ランド円 小じがり、昨日高値をわずかに上回る	グローバル・インフォ24
2022/06/03 13:05	トルコ5月CPI、予想は前年比+126.86%=16:00予定	MarketWin24
2022/06/03 13:03	日足テクニカル・米ドル円=三倍好転が点灯中、上値安地を探る展開	MarketWin24
2022/06/03 13:00	日銀の黒田総裁、14:00過ぎ参院予算会に出席	MarketWin24
2022/06/03 12:56	MSCIアジアAPEX50指数は前日比+0.53%	MarketWin24
2022/06/03 12:55	ユーロドル 1.0780ドルから1.0800ドルは売りが優勢	グローバル・インフォ24
2022/06/03 12:49	ユーロ/円、1ヶ月半歩139.62近辺=3日東京外為	MarketWin24
2022/06/03 12:45	トルコ5月コアCPI、予想は前年比+55.72%=16:00予定	MarketWin24
2022/06/03 12:44	豪ドル/ドル 0.7290-0.7300ドルには売りが控える	グローバル・インフォ24
2022/06/03 12:35	3日は中国、香港、台湾が休場=アジア株式	MarketWin24

【現在スプレッド】

SBI FXTRADE

更新日時:2022/10/27 12:20:32

注文数量	USD/JPY	EUR/JPY	GBP/JPY	AUD/JPY	NZD/JPY	CAD/JPY	CHF/JPY	ZAR/JPY	TRY/JPY	CNH/JPY	KRW/JPY	HKD/JPY	RUB/JPY	BRL/JPY	PLN/JPY	SEK/JPY
1~	0.18	0.48	0.88	0.58	1.18	1.38	1.38	0.88	1.58	0.70	3.30	1.80	9.00	30.00	4.80	
1,000,001~	0.20	0.48	0.88	0.58	1.18	1.68	1.78	0.88	2.48	0.80	3.80	1.80	9.00	30.00	5.80	
3,000,001~	0.68	0.48	0.98	0.58	1.18	1.68	2.38	0.88	2.78	0.80	3.80	1.80	9.00	30.00	8.80	
5,000,001~	1.18	1.68	2.48	1.48	1.98	2.48	2.88	0.88	7.80	1.20	4.80	1.80	9.00	35.00	11.80	

※ ロスカット時のスプレッドについてはホームページの取引ルールをご参照ください。
※ 上記スプレッドは固定されたものではありません。市場の急変時(震災などの天変地異、その他外部要因)や市場の流動性が低下している状況(週初や週末、年末年始、クリスマス時期など)、重要指標発表時間帯などにより、やむを得ず提示以外のスプレッドになることもあります。

【スワップ履歴】

投資情報

ニュース

経済指標

スワップ履歴

現在スプレッド

マーケット情報

年月: 2022 年 05 月 検索

第1/2週単位 東京市場休場 LONDON市場休場 NEWYORK市場休場

日付	取引時間	SWAP 日数	売	買	SWAP 日数	売	買	SWAP 日数	売	買	SWAP 日数	売	買	SWAP 日数	売	買	SWAP 日数
05月05日(木)	6:00~翌5:30	0	0	0	0	0	0	0	0	0	0	0	0	0	0	0	0
05月06日(金)	6:00~翌5:30	1	-39	27	1	30	-45	1	-39	24	1	-18	3	1	-54	39	1
05月07日(土)	-	1	-39	27	1	30	-45	1	-39	24	1	-18	3	1	-54	39	1
05月08日(日)	-	0	0	0	0	0	0	0	0	0	0	0	0	0	0	0	-
05月09日(月)	7:00~翌5:30	-	0	0	0	0	0	0	0	0	0	0	0	0	0	0	-
05月10日(火)	6:00~翌5:30	1	-39	27	1	30	-45	1	-39	24	1	-18	3	1	-54	39	1
05月11日(水)	6:00~翌5:30	1	-39	27	1	30	-45	1	-39	24	1	-18	3	1	-54	39	1
05月12日(木)	6:00~翌5:30	3	-117	81	3	90	-135	3	-117	72	3	-54	9	3	-162	117	3
05月13日(金)	6:00~翌5:30	1	-39	27	1	30	-45	1	-39	24	1	-18	3	1	-54	39	1
05月14日(土)	-	1	-39	27	1	30	-45	1	-39	24	1	-18	3	1	-54	39	1
05月15日(日)	-	0	0	0	0	0	0	0	0	0	0	0	0	0	0	0	-
05月16日(月)	7:00~翌5:30	-	0	0	0	0	0	0	0	0	0	0	0	0	0	0	-
05月17日(火)	6:00~翌5:30	1	-39	27	1	30	-45	1	-39	24	1	-18	3	1	-54	39	1
05月18日(水)	6:00~翌5:30	1	-39	27	1	30	-45	1	-39	24	1	-18	3	1	-54	39	1
05月19日(木)	6:00~翌5:30	3	-117	81	3	90	-135	3	-117	72	3	-54	9	3	-162	117	4
05月20日(金)	6:00~翌5:30	1	-39	27	1	30	-45	1	-39	24	1	-18	3	1	-54	39	0
05月21日(土)	-	1	-39	27	1	30	-45	1	-39	24	1	-18	3	1	-54	39	1
05月22日(日)	-	0	0	0	0	0	0	0	0	0	0	0	0	0	0	0	-
05月23日(月)	7:00~翌5:30	-	0	0	0	0	0	0	0	0	0	0	0	0	0	0	-
05月24日(火)	6:00~翌5:30	1	-39	27	1	30	-45	1	-39	24	1	-18	3	1	-54	39	1
05月25日(水)	6:00~翌5:30	1	-39	27	1	30	-45	1	-39	24	1	-18	3	1	-54	39	1
05月26日(木)	6:00~翌5:30	4	-156	108	4	120	-180	4	-156	96	4	-72	12	4	-216	156	4
05月27日(金)	6:00~翌5:30	0	0	0	0	0	0	0	0	0	0	0	0	0	0	0	0
05月28日(土)	-	1	-39	27	1	30	-45	1	-39	24	1	-18	3	1	-54	39	1
05月29日(日)	-	0	0	0	0	0	0	0	0	0	0	0	0	0	0	0	-
05月30日(月)	7:00~翌5:30	-	0	0	0	0	0	0	0	0	0	0	0	0	0	0	-
05月31日(火)	6:00~翌5:30	1	-39	27	1	30	-45	5	-195	120	1	-18	3	1	-54	39	1

お知らせ

メニュー内の「お知らせ」から、各種お知らせを確認することができます。

【重要なお知らせ】

- ・ 重要なお知らせ（承諾必要事項）を確認できます。

※確認期限までにご承認いただけない場合、一部または全部のお取引が制限されます。

【取引関連のお知らせ】

- ・ 各種取引に関するお知らせが確認できます。

※証拠金不足額が発生中の場合、緊急のお知らせが表示されます。

【当社からのお知らせ】

- ・ 当社からのお知らせが表示されます。

【お知らせ】

- ・ メンテナンス情報等が確認できます。

設定① 「お客様情報」

お客様情報の確認や変更をすることができます。

氏名・住所・出金先金融機関を変更する場合、書面でのお手続きとなりますので、「変更」ボタンより、登録情報の変更依頼を行ってください。
電話番号、財務情報・投資経験、職業・勤務先情報、秘密の質問、ご案内の送付可否を変更する場合は、「変更」ボタンより、変更が可能です。
マイナンバー登録、他サービスの口座開設もこちらから可能です。

お客様情報		変更
性別		
氏名		
氏名(フリガナ)		
国籍・地域		
住所		

お客様連絡先		変更
電話番号		
携帯番号		

財務情報・投資経験		変更
年収		
自己資産		
投資目的		
申込経緯		
投資経験		
FX		
外貨預金		
現物株		
信用株		
オプション		
商品先物		
暗号資産		

出金口座（取引口座⇒お客さま）		初回登録
金融機関名		
本支店名		
口座種別		
口座番号		
※出金先金融機関は初回のみ登録可能です。		

専用振込口座		
FX		新規作成
金融機関名		
本支店名		
口座種別		
口座番号		
口座名義		
つみたて外貨		新規作成
金融機関名		
本支店名		
口座種別		
口座番号		
口座名義		

職業・勤務先情報		変更
職業		
勤務先名		
勤務先郵便番号		
勤務先都道府県		
勤務先市区		
勤務先町村		
勤務先番地等		
勤務先建物名		
勤務先電話番号		

ご本人様確認		変更
秘密の質問	ペットの名前	
秘密の質問の回答	****	

ご案内について		変更
ご案内の送付可否	はい	

マイナンバー登録		変更
マイナンバー登録	登録済み	

口座開設状況	
FX	開設済
暗号資産CFD	開設済
つみたて外貨	開設済

設定②「メール変更」

【メール変更】

- メールアドレス変更
 - 登録メールアドレスの変更ができます。
 - メール「変更」ボタンをクリックし、変更後のメールアドレスを登録の上、「保存」ボタンをクリックします。
 - メールアドレス2を削除することができます。
- メール通知設定
 - 約定通知および入出金通知のメールの配信を設定することができます。
※約定通知メールはリアルタイムで配信されますが、受信はインターネット環境に依存しますので、受信および受信時間を保証するものではありません。
お手数ですがログイン後に約定履歴をご確認ください。

メール設定

メールアドレス

変更

メールアドレス1	メールアドレス2

メール設定

変更

	メールアドレス1	メールアドレス2
約定通知メール		
FX	受け取る	-
暗号資産CFD	受け取る	-
つみたて外貨	受け取る	-
入出金通知メール	受け取る	-
ログイン通知メール	受け取る	-
出金指示メール	受け取る	-

設定③「パスワード変更」

- ログインパスワードと出金パスワードの変更、出金時の多要素認証の設定ができます。
- ログインパスワード、出金パスワードの変更の場合、「変更」ボタンをクリックし、「変更前」および「変更後」のパスワードを入力の上、「保存」ボタンをクリックします。
- 出金時の多要素認証は、ご登録の電話番号／携帯番号を利用します。

パスワード変更

ログインパスワード	出金設定	
ログイン時に使用するパスワードの変更が行えます。	出金パスワード 出金時に使用するパスワードの変更が行えます。	多要素認証 出金時の多要素認証利用設定が行えます。
<input type="button" value="変更"/>	<input type="button" value="変更"/>	<input type="button" value="設定"/>

※注意事項

- ・パスワードは**すべて半角**で、8文字以上32文字以下で入力してください。
- ・パスワードには「英字大文字」「英字小文字」「数字」をそれぞれ1文字以上含む必要があります。
- ・電話番号、誕生日の一部分は使用することができません。
- ・当社が定める推測されやすい文字列は使用することができません。
- ・ログインパスワードと出金パスワードで同じ文字列は使用できません。
- ・3世代前までのパスワードは再使用できません。（ログインパスワード、出金パスワード含む）
- ・パスワードはお客様ご自身の管理をお願いいたします。

設定④「取引設定」

- 取引に関する設定

- ①両建設定

- 両建の可否の設定を変更できます。
※両建設定を不可にした場合、両建取引はできません。

- ②優先決済順序設定

- 決済の優先順位を変更できます。
※建玉を指定しないで決済する場合、優先決済順序指定で設定された順序で建玉が決済されます。

- ③有効期限

- 初期にセットされる有効期限を変更することができます。
※有効期限の設定は、ご利用の端末に限り有効です。ご利用の端末を複数のログインIDでご利用する場合、ログインIDに拘わらず最後に保存された内容が設定値として保存されますのでご注意ください。

※上記①②は建玉、未約定注文がある場合に取引設定の変更はできません。

- 表示に関する設定

- 2WAY内の「売建玉全決済」「買建玉全決済」「通貨ペア別全決済」実行時の決済確認画面の表示を省略することができます。
「全決済」実行時の確認画面は省略できません。

※表示に関する設定は、ご利用の端末に限り有効です。ご利用の端末を複数のログインIDでご利用する場合、ログインIDに拘わらず最後に保存された内容が設定値として保存されますのでご注意ください。

- 注文数量設定

- 通貨ペアごとに注文数量の初期値を設定することができます。

- 許容スリッページ設定

- 通貨ペアごとに2WAY内の許容スリッページを設定することができます。

お問い合わせなど

当マニュアルおよびアプリケーションの操作に関してご質問等がございましたら
お手数ですが当社サポートをご利用ください。

【よくあるご質問】

<https://www.sbifxt.co.jp/faq/index.html>

【お問い合わせ】

<https://www.sbifxt.co.jp/inquiry/>